

FNP / BND / Prorisq

Guide de connexion



CNRACL
FONDS NATIONAL
DE PRÉVENTION

*"Agis ensemble
pour la prévention"*

SOMMAIRE

1	VERSIONNING	4
1.1	HISTORIQUE DES MODIFICATIONS.....	4
2	CONTACTS.....	5
2.1	COORDONNEES	5
3	PRE-REQUIS A L'UTILISATION DE L'APPLICATION	6
4	CONNEXION SITE WEB – BASE DEMO	6
4.1	URL	6
4.2	PAGE ACCUEIL.....	6
4.3	ACCES A L'APPLICATION PRORISQ.....	7
5	CONNEXION SITE WEB – BASE PRODUCTION.....	8
5.1	URL	8
5.2	PAGE ACCUEIL.....	8
5.3	ACCES A L'APPLICATION PRORISQ.....	9
6	CHANGEMENT DE MOT DE PASSE	10
7	ACCES AUX COLLECTIVITES.....	11
7.1	FONCTIONNALITES	11
7.2	COLLECTIVITES HOSPITALIERES.....	11
7.3	COLLECTIVITES TERRITORIALES.....	11
7.4	CENTRES DE GESTION.....	12
8	PAGE D'ACCUEIL DE LA COLLECTIVITE.....	14

1 Versionning

1.1 Historique des modifications

Version	Date	Code1	Modification
1.0	02/06/2010	C	Création du document
1.10	12/11/2010	M	Modification du document

C : Création — M : Modification — S : Suppression

Signet	Valeur
Date	12/11/2010
Projet	Prorisq
Titre	Guide de connexion Tout Contexte
Projet Version	V7
Version	R1.10
Référence	Prorisq_ Guide de connexion Tout Contexte _V7-R1.10

2 Contacts

2.1 Coordonnées

Pour toute question ou information complémentaire vous pouvez contacter :



Caisse des Dépôts et Consignations Direction Retraites et Solidarité

Adresse postale :



Rue du Vergne
33 059 BORDEAUX

Assistance Technique et Fonctionnelle :



05-56-11-37-65
(du lundi au vendredi de 9h à 17h)



bnd@caissedesdepots.fr

Site WEB



<https://www.cdc.retraites.fr/>
Fonds national de prévention
Rubrique : *Prorisq /BND*

3 Pré-requis à l'utilisation de l'application

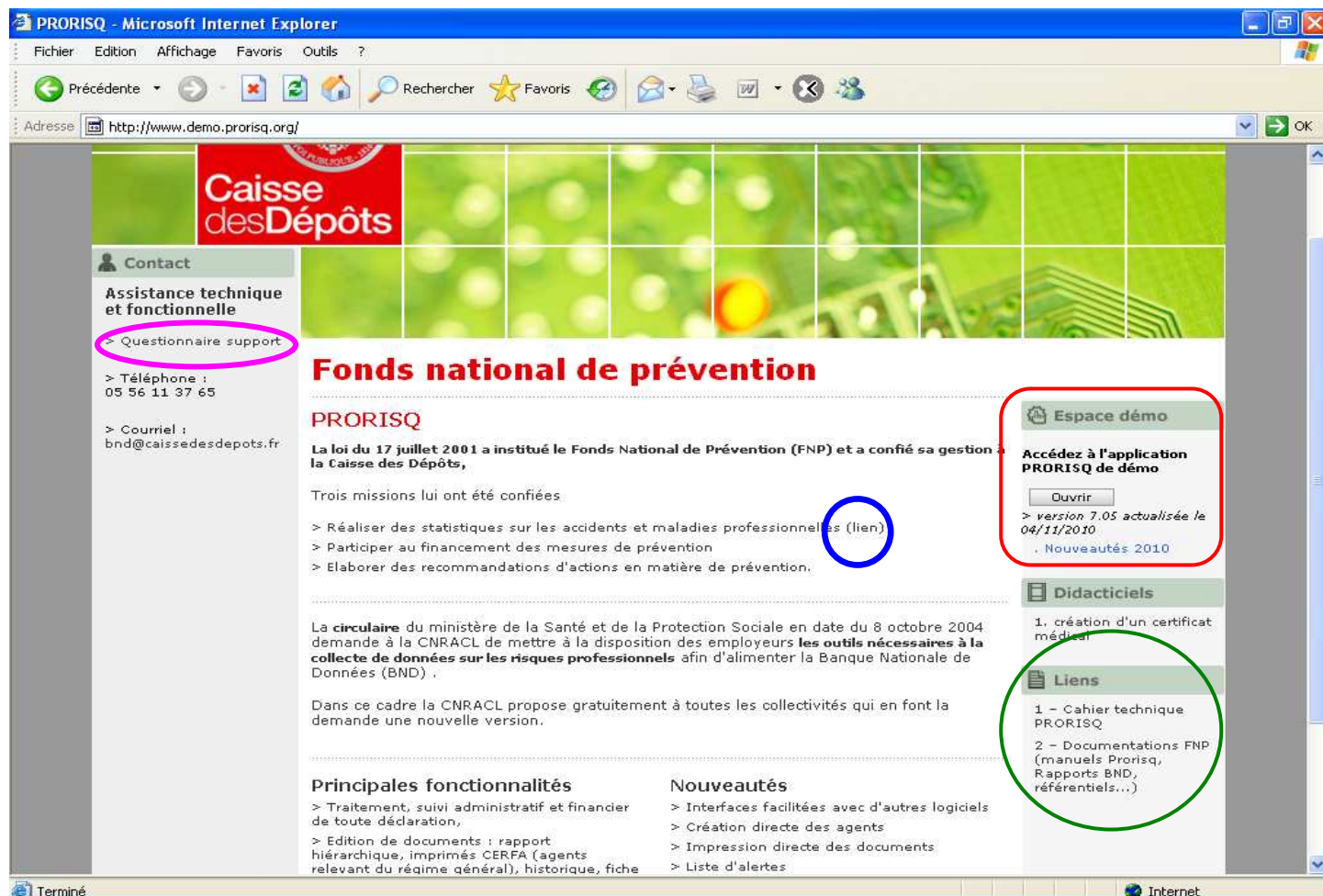
- Poste de travail : PC Pentium 166 Mhz ou supérieur, minimum 67 Mo d'espace disque disponible et 32 Mo de mémoire RAM ;
- Format d'écran recommandé : 1024 x 768 pixels ;
- Système d'exploitation du poste de travail : Windows 98 (2^{ème} édition) ou supérieur ;
- Connexion Internet : haut débit conseillé pour un meilleur confort d'utilisation ;
- Navigateur : Internet Explorer V5.0 ou supérieur, Firefox V1.5 ou supérieure ;
- Configuration interne : compatible avec le protocole SSL ;
- Logiciel d'impression : Acrobat Reader V4.0 ou supérieure.

4 Connexion site WEB – Base DEMO

4.1 Url

<http://www.demo.prorisq.org>

4.2 Page accueil



Un questionnaire support permet de trouver les solutions à certains problèmes rencontrés dans l'utilisation de Prorisq ([lien fuchsia](#)).

Le n° de version et la date d'actualisation apparai ssent sous le bouton  ([lien rouge](#)).

Un didacticiel permet de visualiser des fonctionnalités de l'outil.


Le [lien bleu](#) permet d'accéder aux rapports BND sur le site du FNP.

Des liens ([lien vert](#)) permettent de télécharger :

1. le cahier technique Prorisq : descriptif des structures d'import des données (services, agents, fournisseurs, intégrateur de données et référentiel BND) et d'export des données ;
2. les manuels Prorisq, les rapports annuels BND et les référentiels.

4.3 Accès à l'application Prorisq



L'accès à l'application Prorisq de démo s'effectue en cliquant sur le bouton .



L'habilitation est transmise au demandeur par mail par l'assistance technique et fonctionnelle pour chaque collectivité. Elle se compose d'un identifiant et d'un mot de passe.

Exemple :

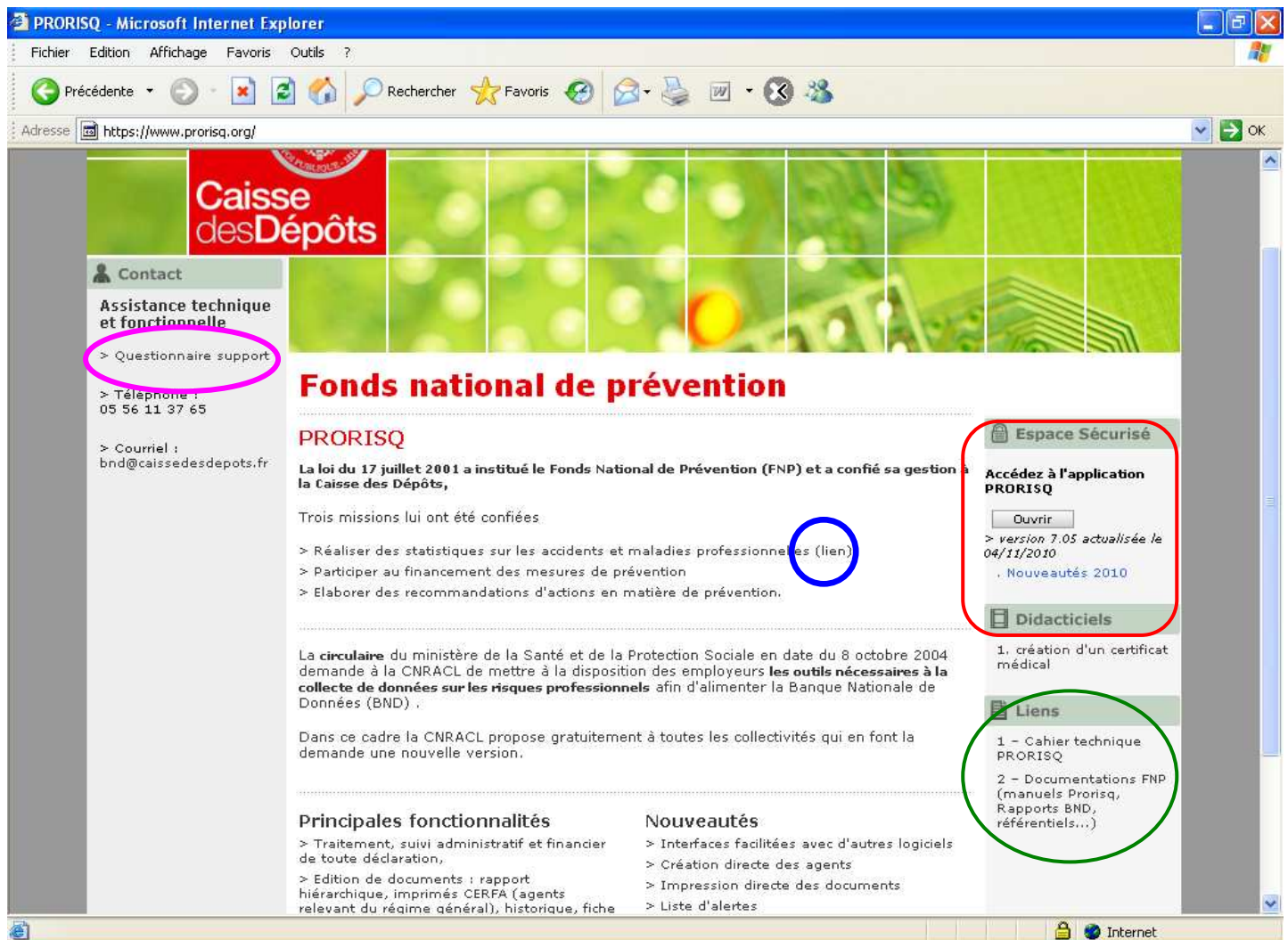
Identifiant utilisateur → 01ahm420.administratif / Mot de Passe → administratif0 => 

5 Connexion site WEB – Base Production

5.1 Url

<https://www.prorisq.org/>

5.2 Page accueil



Un questionnaire support permet de trouver les solutions à certains problèmes rencontrés dans l'utilisation de Prorisq (**lien fuchsia**).

Le n° de version et la date d'actualisation apparaît sous le bouton **Ouvrir** (**lien rouge**).

Un didacticiel permet de visualiser des fonctionnalités de l'outil.


Le **lien bleu** permet d'accéder aux rapports BND sur le site du FNP.

Des liens (**lien vert**) permettent de télécharger :

3. le cahier technique Prorisq : descriptif des structures d'import des données (services, agents, fournisseurs, intégrateur de données et référentiel BND) et d'export des données ;
4. les manuels Prorisq, les rapports annuels BND et les référentiels.

5.3 Accès à l'application Prorisq



L'accès à l'application Prorisq de production s'effectue en cliquant sur le bouton 



L'habilitation est transmise au demandeur par mail par l'assistance technique et fonctionnelle pour chaque collectivité. Elle se compose d'un identifiant et d'un mot de passe.

6 Changement de mot de passe

La fenêtre de changement de mot de passe apparaît à :

- La 1ère utilisation du compte ;
- La date limite atteinte de validité du mot de passe.

☞ Fenêtre 'Changer le mot de passe'

Changer le mot de passe

Vous devez changer votre mot de passe. Il doit être différent de l'actuel et du précédent, et compter au moins 8 caractères.

Nouveau mot de passe	<input type="text"/>
Nouveau mot de passe (confirmez)	<input type="text"/>
<input type="button" value="Enregistrer"/>	

- Saisir le nouveau mot de passe et cliquer sur le bouton .

☞ Rappel des règles sur les login et mot de passe :

- Login :
 - préfixé obligatoirement avec le n°BCR de la collectivité suivi d'un point ;
- Mot de passe :
 - longueur : 8 caractères minimum (variantes de 3 caractères alphanumériques différents : Majuscule, minuscule, numérique) ;
 - durée de validité : 90 jours ;
 - historisation : 2 mots de passe conservés.

Vous êtes maintenant connecté au module 'Utilisateur'.

Exemple :

Identifiant Administrateur → 01ahm420.super / Mot de Passe → Super000 =>

Identifiant Utilisateur → 01ahm420.administratif / Mot de Passe → Administratif0 =>

7 Accès aux collectivités

7.1 Fonctionnalités

L'habilitation permet de sélectionner une des collectivités qui lui est rattachée. La recherche de la collectivité peut se faire sur plusieurs critères :

- La ville
- La raison sociale
- Le nombre d'agents maximum
- Une recherche globale qui rapatrie dans un tableau toutes les collectivités rattachées, avec des flèches de navigation par page

- L'accès à la collectivité choisie se fait à l'aide du bouton



7.2 Collectivités hospitalières

https://www.prorisq.org - PRORISQ - Microsoft Internet Explorer

Caisse des Dépôts Accueil Aide Déconnecter

HOPITAL LOCAL DE DEMO - 42190 CHARLIEU

Recherche collectivité

Critères de recherche :

Ville	<input type="text"/>
Raison sociale	demo
Nombre d'agents maximum	<input type="text"/>

Rechercher

Résultat : 2 collectivité(s) trouvée(s)

Ville	Raison sociale	Nombre d'agents	Ouvrir
CHARLIEU	HOPITAL LOCAL DE DEMO	43	
FIRMINY	CENTRE HOSPITALIER GENERAL - DEMO	34	

7.3 Collectivités territoriales

https://www.prorisq.org - PRORISQ - Microsoft Internet Explorer

Caisse des Dépôts Accueil Aide Déconnecter

Commune Territoriale - démo - 44036 NANTES

Recherche collectivité

Critères de recherche :

Ville	<input type="text"/>
Raison sociale	<input type="text"/>
Nombre d'agents maximum	<input type="text"/>


Rechercher

Résultat : 2 collectivité(s) trouvée(s)

Ville	Raison sociale	Nombre d'agents	Ouvrir
NANTES	Commune Territoriale - démo	68	
NANTES	Cente communal d action sociale - démo	528	

7.4 Centres de gestion

https://www.prorisq.org - PRORISQ - Microsoft Internet Explorer

 Accueil Aide Déconnecter

Centre de gestion de la FPT du Centre - démo - 99150 ST PIERRE




Recherche collectivité

Critères de recherche :

Ville	<input type="text"/>
Raison sociale	<input type="text"/>
Nombre d'agents maximum	<input type="text"/>

Rechercher

Résultat : 3 collectivité(s) trouvé(s)

Ville ↑	Raison sociale	Nombre d'agents	Ouvrir
BON	Commune de BON - démo	20	
ST JEAN	Commune de ST JEAN - démo	30	
ST PIERRE	Centre de gestion de la FPT du Centre - démo	150	

◀ ◀ ◀ ▶ ▶ ▶ ▶ ▶

8 Page 'Accueil administration'

Le module 'Administrateur' comporte trois menus :

- Menu 'Gestion des habilitations',
- Menu 'Gestion des imports/exports',
- Menu 'Paramétrage des éditions'.

http://www.demo.prorisq.org - PRORISQ - Microsoft Internet Explorer

Caisse des Dépôts

Accueil Aide Déconnecter

Rechercher une collectivité

CDC - Administrateur site - 33000 BORDEAUX

Accueil administration

Identifiant collectivité	CDC
Identifiant BCR	01brh141
N°CNRACL	000 A000
Raison sociale	CDC - Administrateur site
Contexte	Territorial
Adresse	-
Type	Autre territorial
Code postal	33000
Ville	BORDEAUX
N°SIRET	
Type intermédiaire	PB
Type référentiel	T

Gestion des habilitations

- Gestion des droits
- Gestion des comptes utilisateurs

Gestion des imports/exports

- Gestion des imports de données collectivité
- Export des données

Paramétrage des éditions

- Logo de la collectivité
- Paramétrage du certificat de paiement

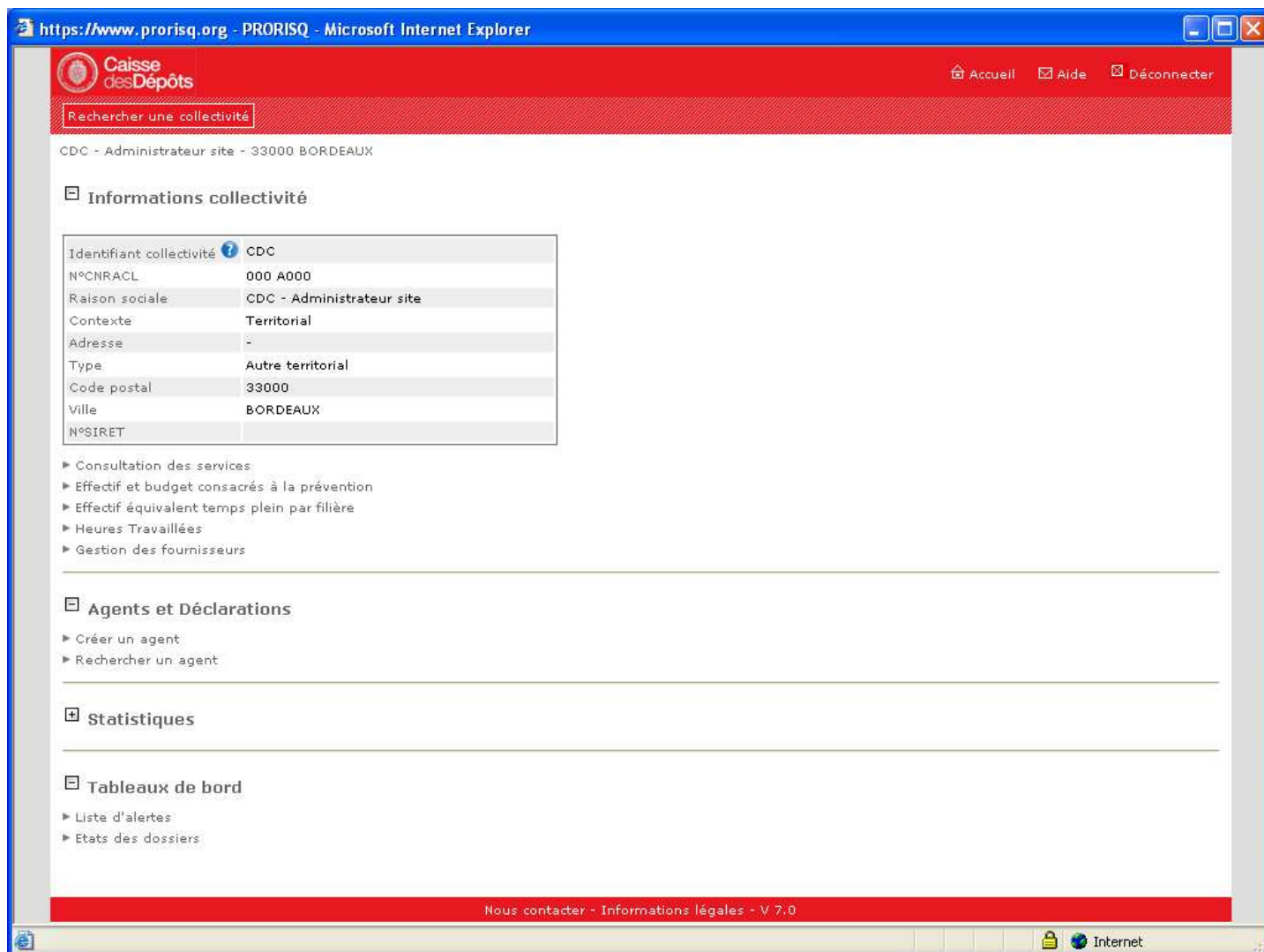
Nous contacter - Informations légales - V 7.0

Terminé Internet

9 Page 'Accueil de la collectivité'

L'ouverture de la collectivité choisie donne accès aux fonctionnalités de Prorisq, avec 4 menus principaux :


- Informations collectivités
- Agents et Déclarations
- Statistiques
- Tableaux de Bord



Cette zone permet de changer de collectivité, en revenant à l'écran de recherche de la collectivité mère ou des collectivités rattachées (filles).

Vous pouvez maintenant saisir des déclarations dans l'application, imprimer les éditions ou exploiter les statistiques qui sont restituées le lendemain de la saisie.

Nous restons à votre disposition pour toute demande d'information supplémentaire.



Photos : © Thinkstock



Rue du Vergne - 33059 Bordeaux Cedex
Téléphone : 05 56 11 41 23 - www.cdc.retraites.fr